



Σκρα 8 τ.κ. 55 132 Καλαμαριά -  
Θεσσαλονίκη

Τηλ.: 2310 431111

e- mail : [newinka.org@gmail.com](mailto:newinka.org@gmail.com)

<https://www.inka.support>

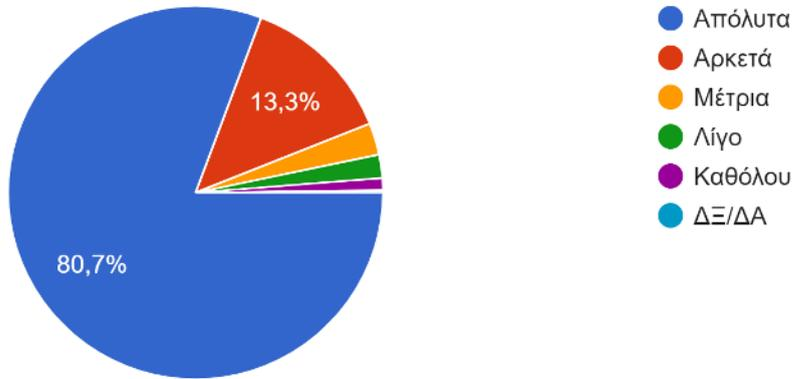
# ΕΡΕΥΝΑ ΙΚΑΝΟΠΟΙΗΣΗΣ ΚΑΤΑΝΑΛΩΤΩΝ ΓΙΑ ΤΙΣ ΛΑΪΚΕΣ ΑΓΟΡΕΣ

Δείγμα **2.470** Συμμετεχόντων

Μάρτιος 2021

1. Θεωρείτε ότι ο θεσμός των Λαϊκών Αγορών, είναι απαραίτητος για την Ελληνική Οικονομία;

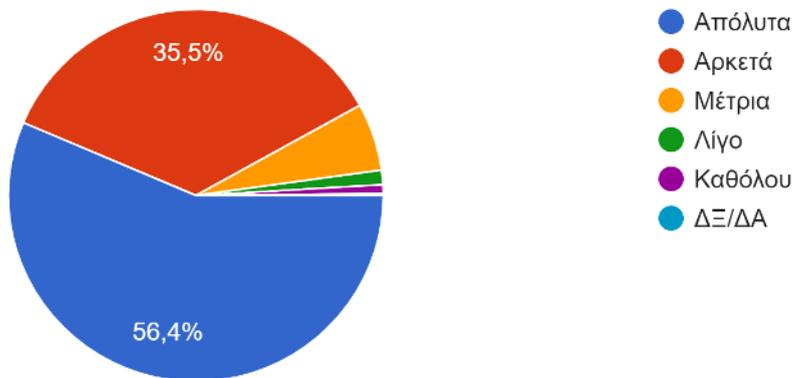
2.470 απαντήσεις



(1993) 80,7% | (328) 13,3% | (68) 2,8% | (50) 2% | (26) 1,1% | (0) 0,0%

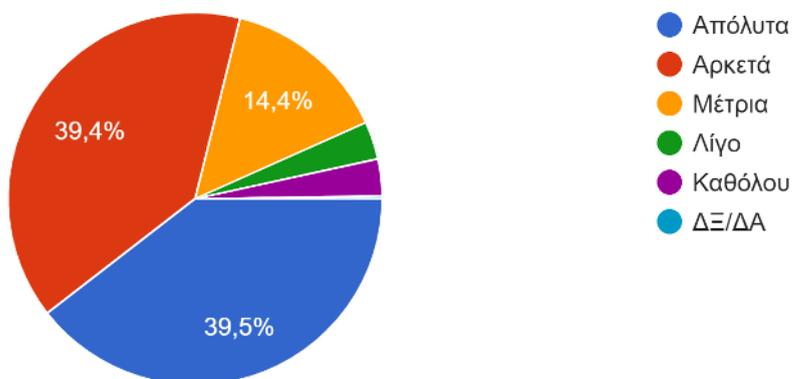
2. Είστε ικανοποιημένοι από το εύρος των προϊόντων που διατίθενται στις Λαϊκές Αγορές;

2.470 απαντήσεις



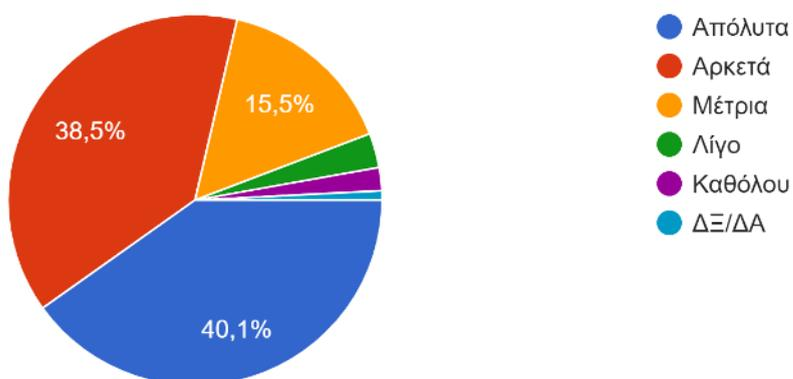
(1393) 56,4% | (878) 35,5% | (145) 5,9% | (31) 1,3% | (19) 0,8% | (0) 0,0%

3. Είστε ικανοποιημένοι από τις τιμές των προϊόντων που διατίθενται στις Λαϊκές Αγορές;  
2.470 απαντήσεις



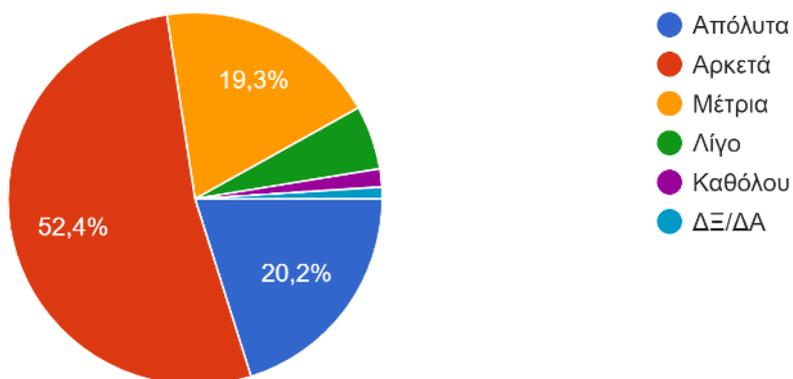
(975) 39,5% | (973) 39,4% | (356) 14,4% | (81) 3,3% | (79) 3,2% | (6) 0,2%

4. Πόσο ικανοποιημένοι είστε από τις τιμές των προϊόντων που διατίθενται στις Λαϊκές Αγορές σε σχέση με άλλα σημεία πώλησης των όμοιων προϊόντων;  
2.470 απαντήσεις



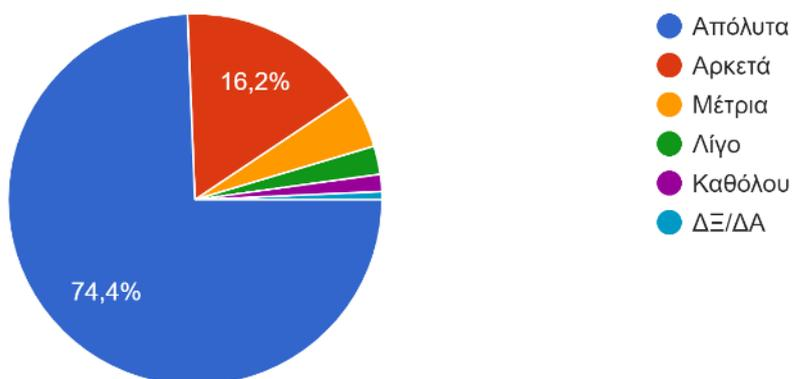
(991) 40,1% | (951) 38,5% | (384) 15,4% | (74) 3% | (50) 2% | (20) 0,8%

5. Πιστεύετε ότι τα προϊόντα που διατίθενται στις Λαϊκές Αγορές είναι Ελληνικής προέλευσης;  
2.470 απαντήσεις



(498) 20,2% | (1295) 52,4% | (476) 19,3% | (137) 5,5% | (39) 1,6% | (25) 1%

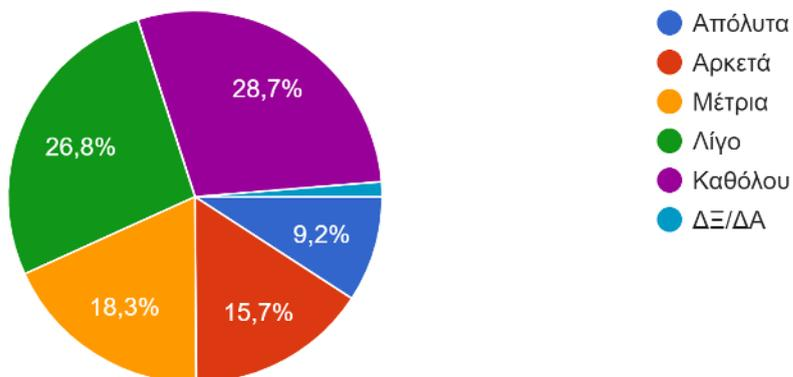
6. Θα θέλατε να υπάρχουν ευκρινείς σημάτσες για την προέλευση των προϊόντων που διατίθενται στις Λαϊκές Αγορές;  
2.470 απαντήσεις



(1827) 74,4% | (400) 16,2% | (118) 4,8% | (61) 2,5% | (37) 1,5% | (17) 0,7%

7. Θα αγοράζατε προϊόντα άλλων χωρών αν διατίθεντο στις Λαϊκές Αγορές;

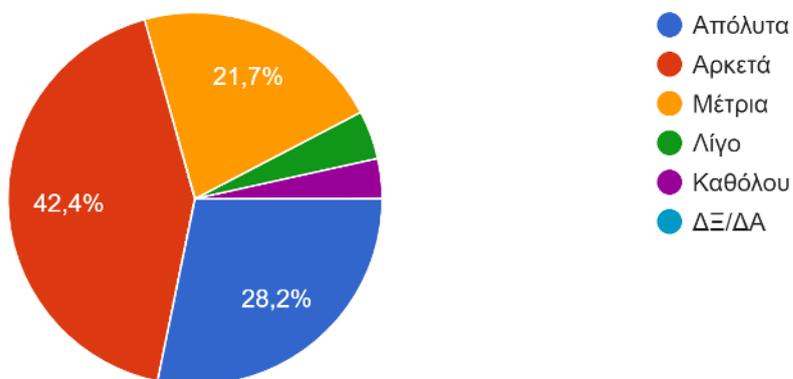
2.470 απαντήσεις



(227) 9,2% | (388) 15,7% | (452) 18,3% | (663) 26,8% | (708) 28,7% | (32) 1,3%

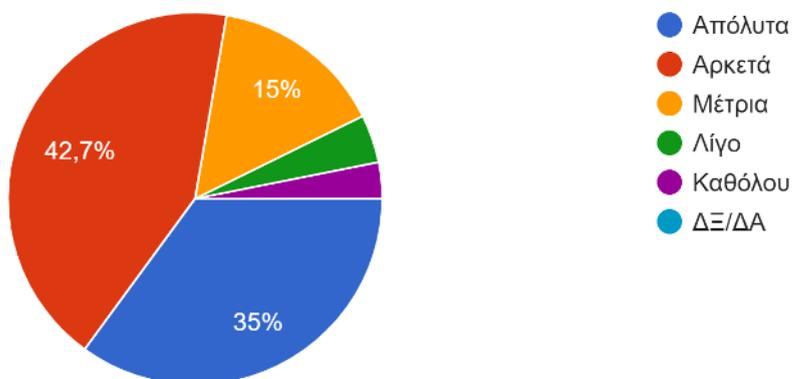
8. Πόσο ικανοποιημένοι είστε από την γενική εικόνα των Λαϊκών Αγορών;

2.470 απαντήσεις



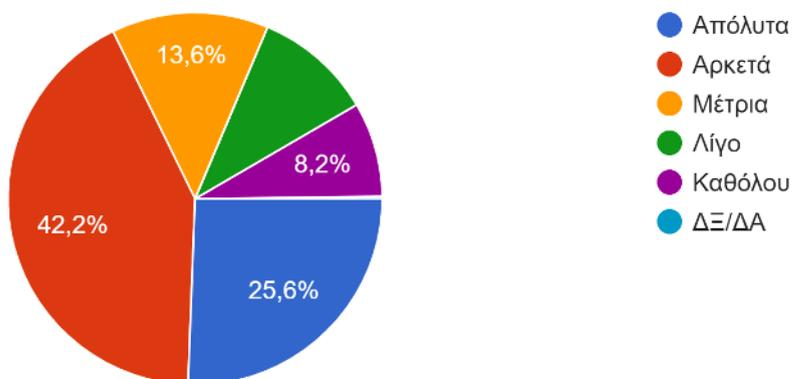
(697) 28,2% | (1.048) 42,4% | (535) 21,7% | (104) 4,2% | (85) 3,4% | (0) 0,0%

9. Πόσο ικανοποιημένοι είστε από την συμπεριφορά των εργαζομένων στις Λαϊκές Αγορές;  
2.470 απαντήσεις



(865) 35% | (1.054) 42,7% | (370) 15% | (103) 4,2% | (78) 3,2% | (0) 0,0%

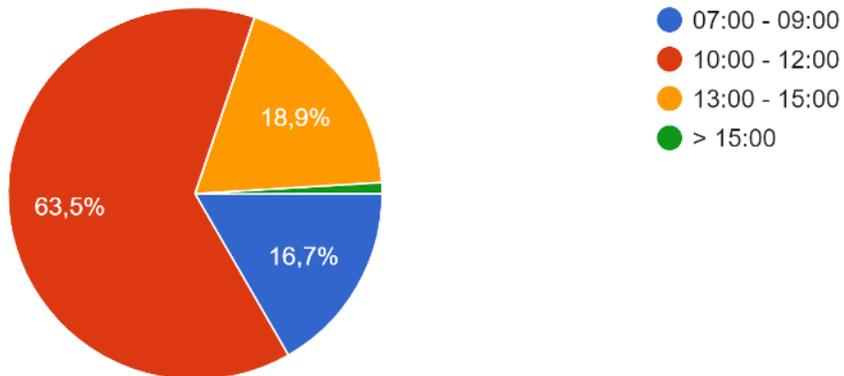
10. Πριν αγοράσετε προϊόντα από τις Λαϊκές Αγορές έχετε κάνει έρευνα τιμών;  
2.470 απαντήσεις



(632) 25,6% | (1.042) 42,2% | (335) 13% | (253) 10,2% | (203) 8,2% | (0) 0,0%

11. Τι ώρες περίπου πηγαίνετε στην Λαϊκή Αγορά;

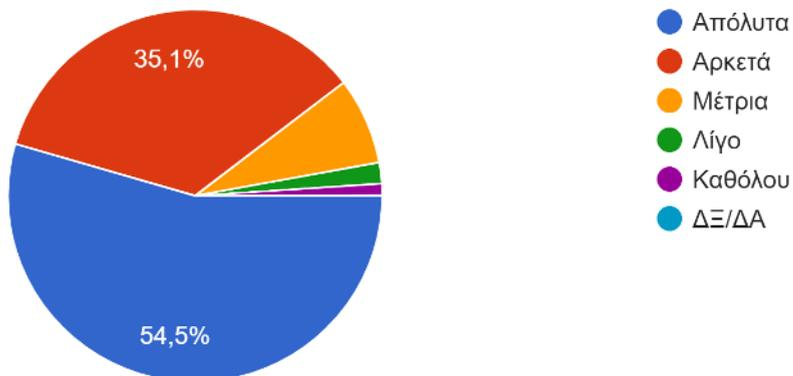
2.470 απαντήσεις



(412) 16,7% | (1.568) 63,5% | (466) 18,9% | (24) 1%

12. Έχετε εύκολη πρόσβαση στην Λαϊκή Αγορά που πηγαίνετε;

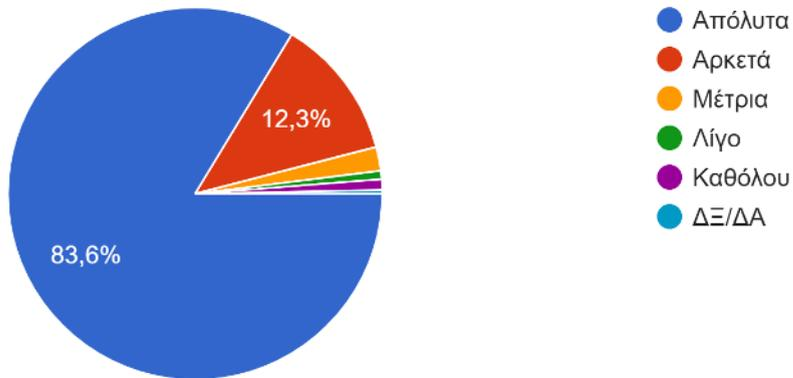
2.470 απαντήσεις



(1.346) 54,5% | (857) 35,1% | (186) 7,5% | (45) 1,8% | (25) 1% | (0) 0,0%

13. Θεωρείτε ότι οι παραγωγοί είναι απαραίτητοι στις Λαϊκές Αγορές;

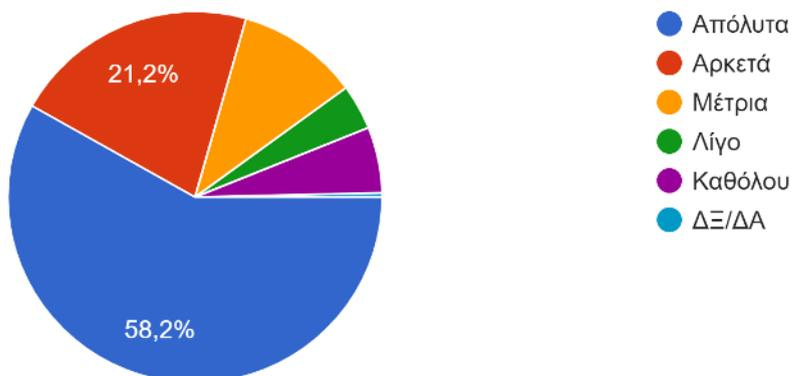
2.470 απαντήσεις



(2.066) 83,6% | (304) 12,3% | (51) 2,1% | (18) 0,7% | (23) 0,9% | (23) 0,9%

14. Πιστεύετε ότι οι Λαϊκές Αγορές είναι εξίσου ασφαλείς, στον καιρό της Πανδημίας με τις στεγασμένες αγορές;

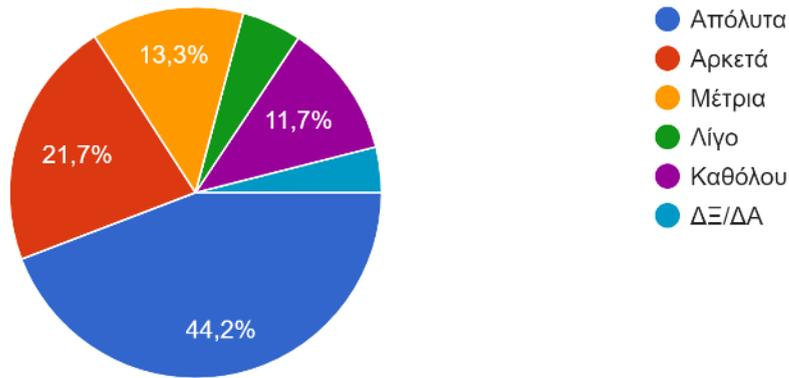
2.470 απαντήσεις



(1.437) 58,2% | (524) 21,2% | (261) 10,6% | (97) 3,9% | (142) 5,7% | (9) 0,4%

15. Συμφωνείτε να απελευθερωθούν τα περιοριστικά μέτρα στις Λαϊκές Αγορές λόγω υπαίθριας κωροθέτησης ώστε να απορροφηθούν οι ρύποι από τον τώρα συνωστισμό;

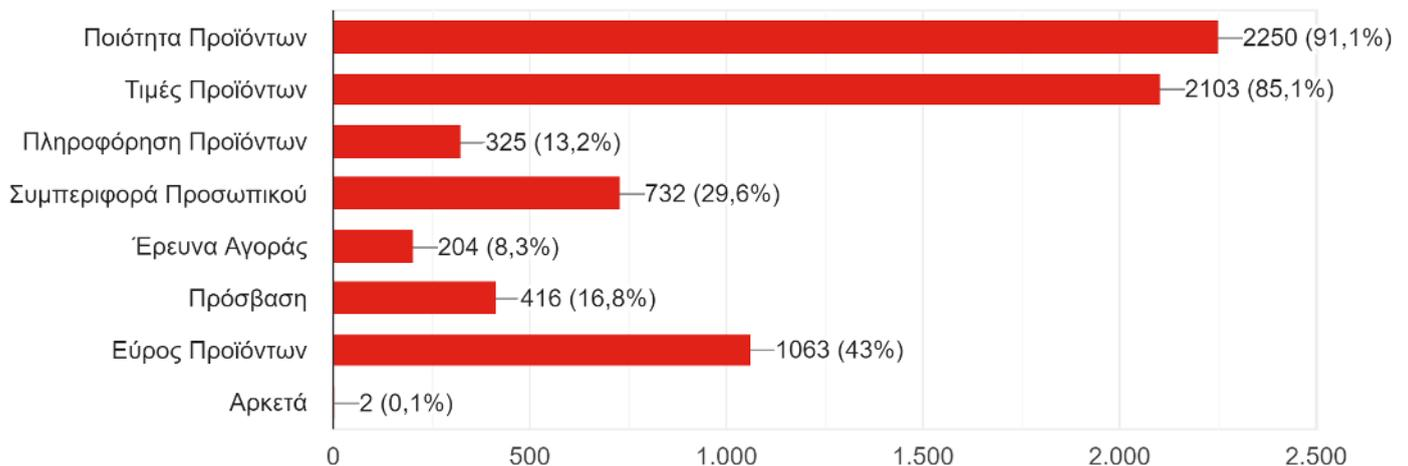
2.470 απαντήσεις



11(1.091) 44,2% | (536) 21,7% | (328) 13,3% | (128) 5,2% | (289) 11,7% | (98) 4%

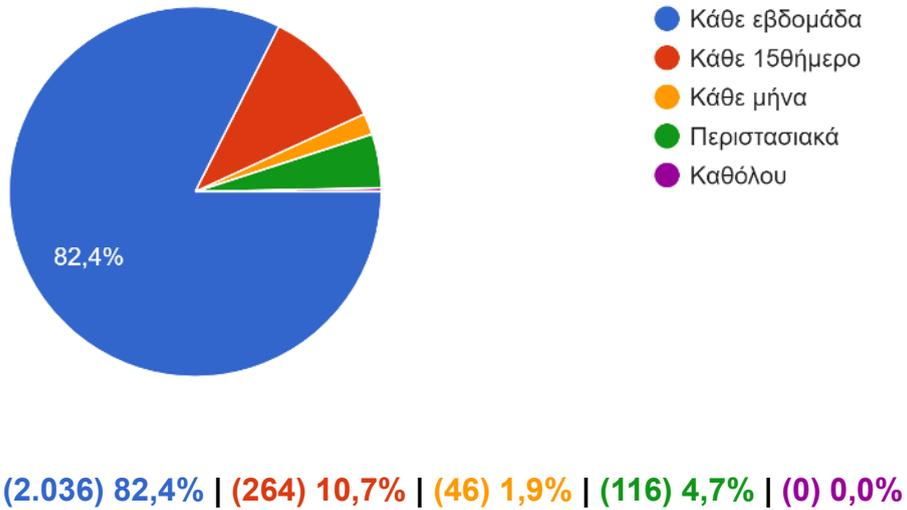
16. Επιλέξτε έως τρία (3) από τα παρακάτω χαρακτηριστικά των Λαϊκών Αγορών που είναι τα σημαντικότερα για εσάς:

2.470 απαντήσεις



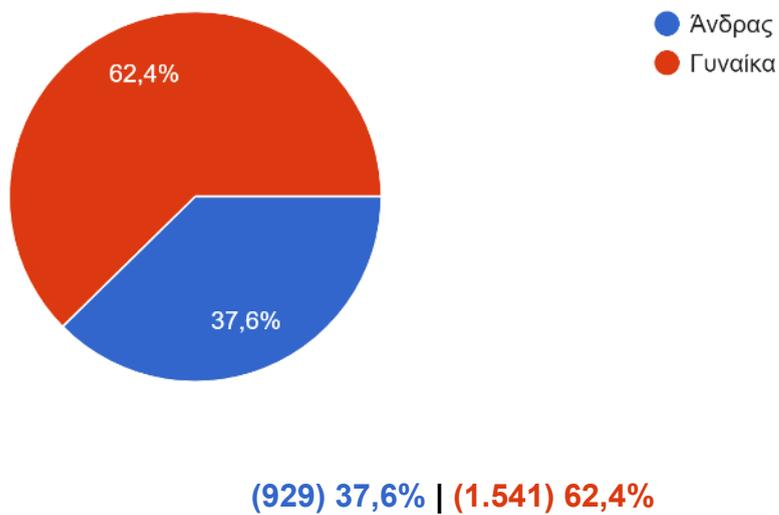
### 17. Πόσο συχνά πηγαίνετε στις Λαϊκές Αγορές;

2.470 απαντήσεις



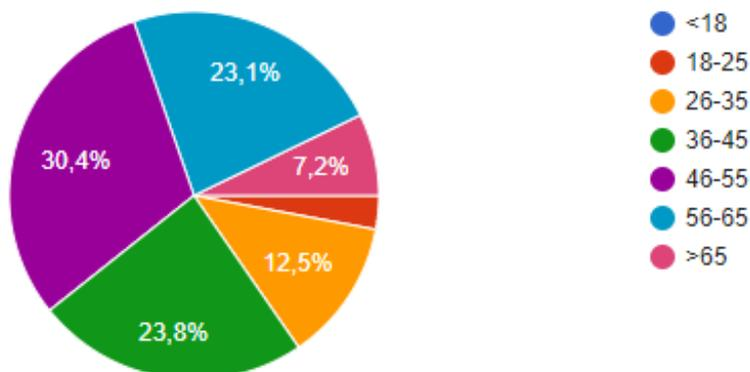
### Φύλο

2.470 απαντήσεις



## Ηλικιακή ομάδα

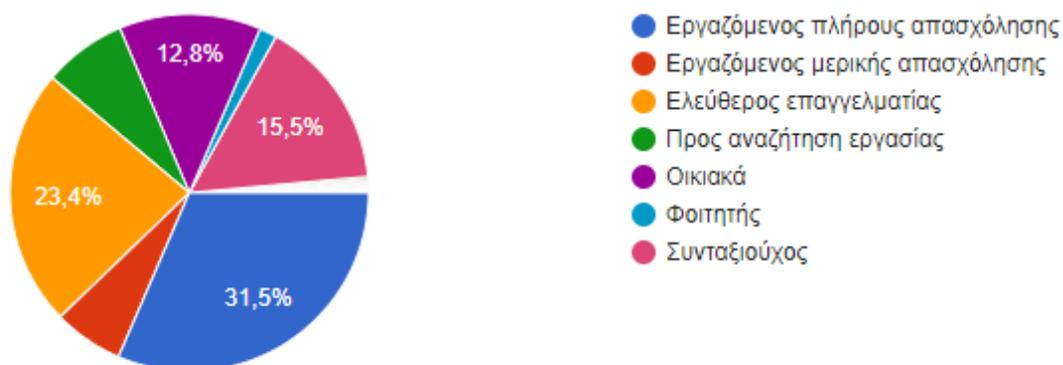
2.470 απαντήσεις



(0) 0,0% | (73) 3% | (308) 12,5% | (589) 23,8% | (752) 30,4% | (570) 23,1% | (178) 7,2%

## Απασχόληση / Επάγγελμα

2.470 απαντήσεις



(777) 31,5% | (156) 6,3% | (577) 23,4% | (186) 7,5% | (316) 12,8% | (39) 1,6% | (383) 15,75%